



CADERNO DE ATIVIDADES – 3ª UNIDADE 2021

INFANTIL 2



Turbine seu conhecimento

NOME: _____

SECRETARIA MUNICIPAL DE EDUCAÇÃO



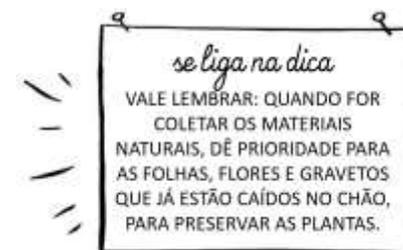
Querida família, mais uma vez chegamos até você com muitas sugestões de experiências a serem realizadas com seu bebê. Não podemos esquecer que ele começa a se desenvolver à medida que se relaciona com as pessoas, seus hábitos, costumes e percebendo o mundo ao seu redor. As propostas deste material foram elaboradas com muito carinho para que vocês sintam-se acolhidos por nós! Vamos lá?!

EM NOSSAS MÃOS

TODA CRIANÇA GOSTA DE OBSERVAR AS COISAS AO SEU REDOR, NÃO É MESMO? ENTÃO APROVEITE O MOMENTO COM SUA CRIANÇA PARA FAZER UM PASSEIO AO REDOR DA SUA CASA, NO JARDIM, QUINTAL OU UMA PRAÇA E CONSTRUIR MÉMORIAS AFETIVAS.


VAMOS OBSERVAR A NATUREZA!

- DURANTE O PASSEIO, CONVERSE COM SUA CRIANÇA SOBRE AS EXPERIÊNCIAS VIVENCIADAS (O QUE ELA ESTÁ VENDO E OUVINDO). VÁ OBSERVANDO SUAS EXPRESSÕES, SENTIMENTOS E REAÇÕES;
- INCENTIVE SUA CRIANÇA A APRECIAR E MANUSEAR OS DIFERENTES SERES ENCONTRADOS NA NATUREZA COMO PLANTAS, PEQUENOS ANIMAIS, GRAVETOS, FOLHAGENS, AREIA, TERRA, ÁGUA, GALHOS PEQUENOS, ENTRE OUTROS;
- APROVEITE PARA RECOLHER COM ELA, FOLHAS (DE DIFERENTES FORMAS, TAMANHOS E CORES, VERDES E SECAS), GRAVETOS, FLORES, PEDRINHAS E OUTROS ELEMENTOS DA NATUREZA QUE FOREM ENCONTRANDO;



É HORA DA ARTE!

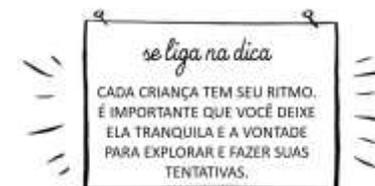
→ INCENTIVE SUA CRIANÇA A COLAR OS ELEMENTOS DA NATUREZA RECOLHIDOS DURANTE O PASSEIO. PARA ISSO, VÁ CONVERSANDO SOBRE O QUE VIRAM, DEIXANDO QUE ELA EXPLORE OS MATERIAIS E DEPOIS COLE NO CADERNO DE DESENHO OU PAPELÃO. VOCÊS PODERÃO REPRODUZIR: ÁRVORES, FLORES, BORBOLETAS, PÁSSAROS, ENTRE OUTROS.



ATENÇÃO: NUNCA DEIXE SUA CRIANÇA BRINCANDO SOZINHA! CUIDADO COM PLANTAS TÓXICAS!!!

ELEMENTOS DA NATUREZA: MUITAS POSSIBILIDADES!!!!

A CONVIVÊNCIA DAS CRIANÇAS COM A NATUREZA É FUNDAMENTAL PARA QUE ELAS APRENDAM A CONSERVÁ-LA. CONVERSE SOBRE O QUE VOCÊS PODEM FAZER PELA NATUREZA, LEMBRANDO QUE PEQUENAS ATITUDES PRECISAM SER CULTIVADAS!



PINTANDO COM PINCEL DE FOLHAS E GRAVETOS

- COM OS MATERIAS RECOLHIDOS DURANTE O PASSEIO, SEPRE COM SUA CRIANÇA, FOLHAS, GALHOS CURTOS DE PLANTAS E GRAVETOS;
- FORME UM PINCEL JUNTANDO GALHOS E FOLHAS, UNINDO A PONTA DO GRAVETO COM UM PEDAÇO DE CORDÃO;
- ESCOLHA UM LOCAL EM QUE SUA CRIANÇA POSSA MANUSEAR O PINCEL CONSTRUÍDO E AS TINTAS;
- SEPRE FOLHAS DE PAPEL OU PAPELÃO E COLOQUE NO CHÃO PRÓXIMO DA SUA CRIANÇA, DEPOIS INCENTIVE-A MOLHAR O PINCEL NA TINTA E PINTAR LIVREMENTE, DO SEU JEITINHO.



<http://massacuca.com/garrafas-sensoriais-chocalho-de-graos/>

É HORA DA CONSTRUÇÃO! CHOCALHO-D'ÁGUA COM FOLHAS SECAS

- O CHOCALHO-D'ÁGUA É COMPOSTO APENAS DE UMA GARRAFA PET PEQUENA COM UM POUCO DE ÁGUA E ALGUMAS FOLHAS SECAS DENTRO (COLOQUE MENOS DO QUE A METADE DE ÁGUA);
- INCENTIVE SUA CRIANÇA A EXPLORAR DIFERENTES SONS COM O BRINQUEDO (CHACOALHANDO, BATENDO E ROLANDO-O NO CHÃO);
- PERMITA QUE SUA CRIANÇA BRINQUE LIVREMENTE, MOVIMENTANDO O BRINQUEDO E O CORPO.

SUGESTÃO:

FAÇA TAMBÉM UM CHOCALHO PARA VOCÊ. DEPOIS, JUNTO COM SUA CRIANÇA CANTE VÁRIAS MÚSICAS, INCENTIVANDO-A A MOVIMENTAR O CHOCALHO ACOMPANHANDO O RITMO. PARA A BRINCADEIRA FICAR MAIS DESAFIADORA, CANTE MÚSICAS LENTAS E RÁPIDAS



ATENÇÃO: NUNCA DEIXE SUA CRIANÇA BRINCANDO SOZINHA!!!

NATUREZA E MUITO MAIS!!!



JÁ PERCEBEMOS QUE O CONTATO COM ELEMENTOS DA NATUREZA AGUÇA A CURIOSIDADE DAS CRIANÇAS E É UM IMPORTANTE ESTÍMULO PARA IMPULSIONAR O SEU DESENVOLVIMENTO. A LIGAÇÃO AFETIVA QUE SE ESTABELECE COM ESSE CONTATO TAMBÉM PROMOVE APRENDIZAGENS SIGNIFICATIVAS.

TEXTURA COM FOLHAS VERDES

- COM OS ELEMENTOS RECOLHIDOS NA NATUREZA DURANTE O PASSEIO QUE VOCÊ REALIZOU COM SUA CRIANÇA, SEPARE COM ELA FOLHAS VERDES DE FORMATOS E TAMANHOS VARIADOS;
- PEGUE TAMBÉM O CADERNO DE DESENHO E GIZ DE CERA E DIPONIBILIZE PARA SUA CRIANÇA;
- CONVERSE COM ELA EXPLICANDO COMO DEVE FAZER ESSA EXPERIÊNCIA – COLOCAR A FOLHA VERDE EM BAIXO DE UM PAPEL E DEPOIS PASSAR O GIZ DE CERA POR CIMA. A IMAGEM DA FOLHA VAI SURGINDO NO PAPEL;
- DEIXE SUA CRIANÇA FAZER TENTATIVAS DO SEU JEITINHO. APÓS ESSE TEMPO DE EXPLORAÇÃO, VÁ MOSTRANDO COMO SE FAZ E INCENTIVANDO-A NO DESPERTAR DA CURIOSIDADE;



GOOGLE IMAGENS



<http://mds.gov.br/assuntos/crianca-feliz/crianca->

SENTINDO E ESCUTANDO AS FOLHAS SECAS

- AINDA COM OS ELEMENTOS DA NATUREZA QUE VOCÊ SELECIONOU, SEPARE UMA PEQUENA QUANTIDADE DE FOLHAS SECAS;
- COLOQUE-AS EM UM RECIPIENTE COMO BACIA, CAIXA DE SAPATO, ENTRE OUTROS;
- INCENTIVE SUA CRIANÇA SENTIR A TEXTURA DAS FOLHAS, AMASSAR E ESCUTAR O SOM QUE EMITEM;
- APÓS UM TEMPO DE EXPLORAÇÃO LIVREMENTE, VOCÊ PODERÁ ESTIMULÁ-LA A COLAR OS FRAGMENTOS DAS FOLHAS SECAS NO CADERNO DE DESENHO OU EM UM PEDAÇO DE PAPELÃO.

ATENÇÃO:

**NUNCA DEIXE SUA CRIANÇA BRINCANDO SOZINHA!!!
VERIFIQUE ATENTAMENTE SE OS OBJETOS NÃO OFERECEM RISCOS!!!**



APRENDENDO COM A NATUREZA

BRINCANDO COM A NATUREZA AS CRIANÇAS TEM A OPORTUNIDADE DE PASSAR UM TEMPO AO AR LIVRE E DE ESTIMULAR O MOVIMENTO E O USO DO CORPO EM RELAÇÃO AO MEIO AMBIENTE.



OS PASSARINHOS

OS PASSARINHOS QUE VÃO PELO AR
VOAM, VOAM, VOAM, VOAM, VOAM.

OS CAVALINHOS QUE VÃO PELA TERRA
TROTAM, TROTAM, TROTAM, TROTAM, TROTAM.

OS PEIXINHOS QUE VÃO PELA ÁGUA
NADAM, NADAM, NADAM, NADAM, NADAM.

DISPONIBILIZADA EM LIVRO ESTIMULAÇÃO PRECOCE - 1 A 2 ANOS

QUE TAL RECITAR O POEMA EM VOZ ALTA?!

- COM A CRIANÇA JUNTO A VOCÊ, DE PREFERÊNCIA AO AR LIVRE, RECITE O POEMA “OS PASSARINHOS” DE FORMA PAUSADA;
- LEIA NOVAMENTE PARA ELA, INCENTIVANDO-A A REALIZAR OS GESTOS E MOVIMENTOS DOS ANIMAIS APRESENTADOS NO POEMA – O VOO, O NADAR E O TROTAR.

A BRINCADEIRA DA IMITAÇÃO VAI CONTINUAR!

- NESSE MOMENTO, VOCÊ PODERÁ PEGAR LIVROS, REVISTAS, JORNAIS OU OUTROS MATERIAIS IMPRESSOS QUE POSSUAM IMAGENS DE DIFERENTES ANIMAIS. MOSTRE PARA SUA CRIANÇA E CONVERSE COMO ELES SE MOVIMENTAM E OS SONS QUE EMITEM;
- INICIA-SE A BRINCADEIRA A MEDIDA QUE VOCÊ FOR APRESENTANDO AS FIGURAS PARA SUA CRIANÇA, E JUNTO COM ELA IMITAR OS MOVIMENTOS E SONS DOS ANIMAIS;
- SE POSSÍVEL, CONVIDE OUTRAS PESSOAS DA FAMÍLIA PARA PARTICIPAR DESSA BRINCADEIRA E DEIXÁ-LA AINDA MAIS DIVERTIDA.

SUGESTÃO:

LEIA SEMPRE PARA SUA CRIANÇA E CRIE OUTRAS BRINCADEIRAS PARA QUE FORTALEÇAM OS VÍNCULOS AFETIVOS E AMPLIE SEU UNIVERSO IMAGINÁRIO.



GOOGLE IMAGENS



<http://mds.gov.br/assuntos/crianca-feliz/crianca->

**TRANSFORME ESSAS DICAS EM UMA ROTINA AGRADÁVEL.
VÁ EXPLORANDO NOVAS POSSIBILIDADES QUE ESTREITE AINDA MAIS SUA RELAÇÃO COM SUA CRIANÇA!!!**